



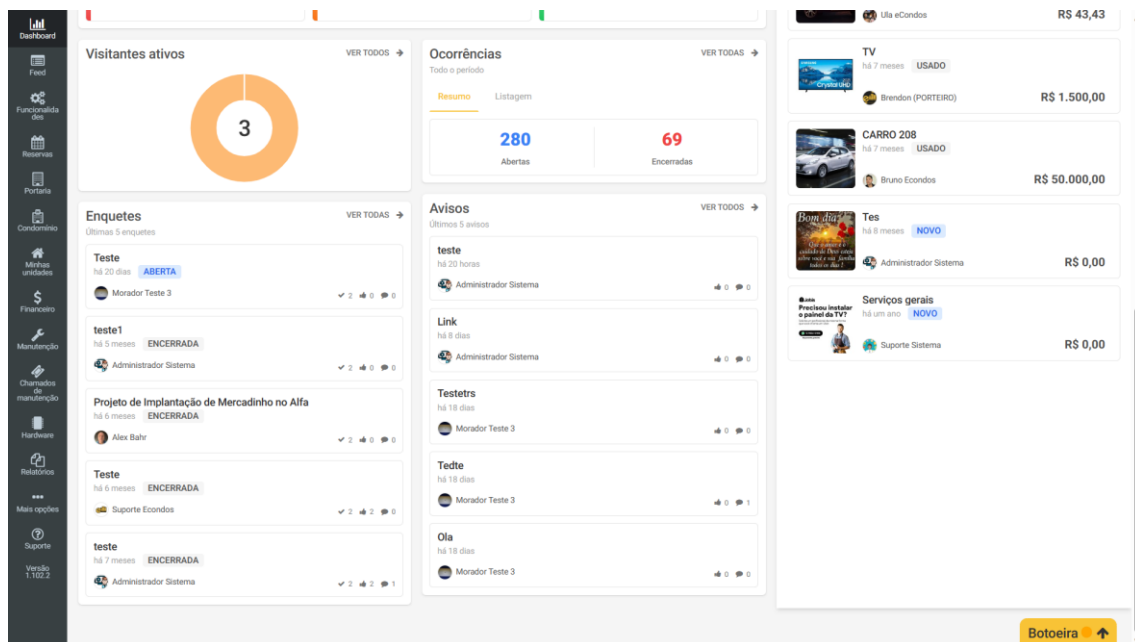
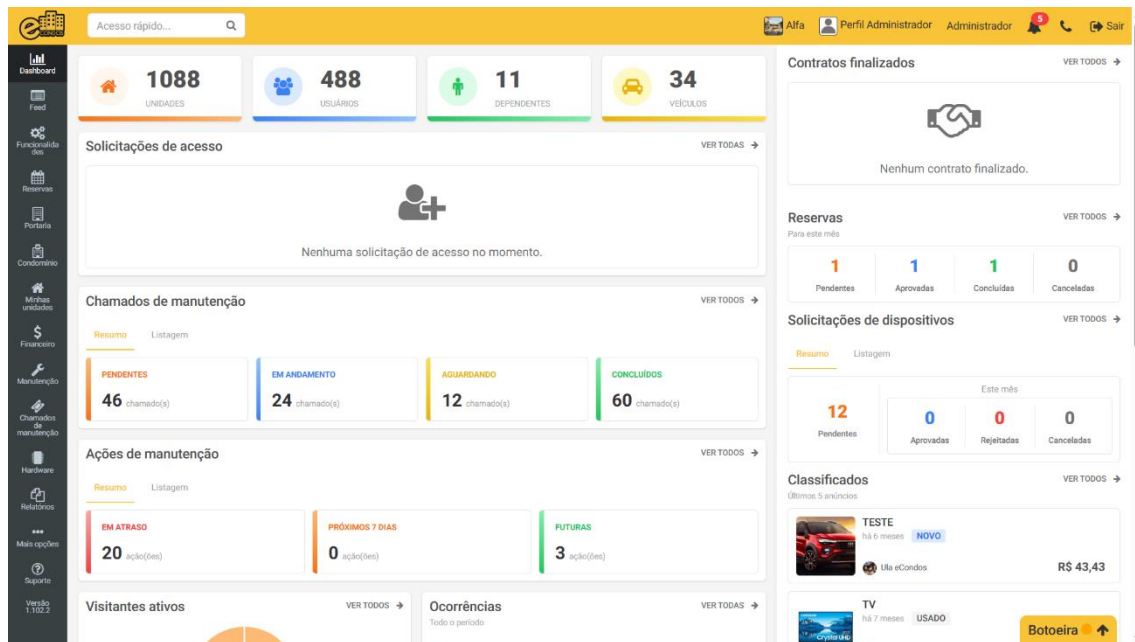
MANUAL

DASHBOARD

DASHBOARD

Um dashboard é uma tela visual que resume informações importantes de forma clara e concisa. Ele oferece uma visão instantânea e fácil de entender sobre dados essenciais, permitindo uma tomada de decisão rápida e eficaz.

Nas imagens abaixo está a apresentação do menu dashboard.

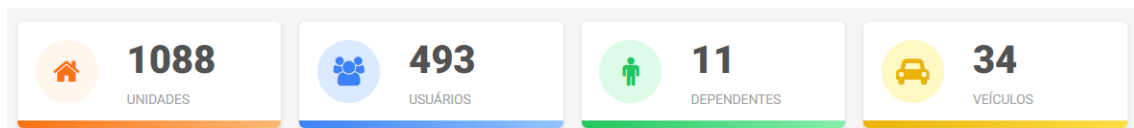


No primeiro campo temos:


1. Acesso rápido: é uma área que proporciona a localização ágil de diversos itens
2. O campo indica o condomínio atual e, se houver permissão para acessar outros, possibilita a busca nesta mesma área
3. Nome do usuário que está logado, clicando sobre o nome direciona para o campo das informações pessoais, onde poderá fazer edição e alterar a senha
4. Tipo do perfil do usuário
5. Campo das notificações, clicando sobre o ícone e, após na engrenagem, poderá gerenciar todos os tipos de notificações (habilitar e desabilitar)
6. Acesso rápido para verificar as cameras configuradas no sistema
7. Sair, ao concluir seu expediente, efetue a desconexão do seu perfil



Nesta seção do dashboard encontram-se os principais cadastros do sistema. Clicando em qualquer um dos itens ele redireciona para a página de cadastros do mesmo.



No item de solicitações de acesso aparece os usuários que estão solicitando o acesso ao condomínio.



Quando selecionado o perfil que está solicitando acesso o sistema direciona para a página de usuários para o administrador do condomínio aceitar ou rejeitar o acesso.

 Econdos sistema

CNPJ: Não cadastrado

RG: Não cadastrado

RA: Não cadastrado

Telefone 1: (12) 12215-1557

Telefone 3: Não cadastrado

Estado civil: -

Necessidades especiais: Não

Registrado em: 11/01/2024 - 14:35:54

CPF: 918.607.300-19

Passaporte: Não cadastrado

Email: api@econdos.com.br

Telefone 2: Não cadastrado

Profissão: -

Data de Nascimento: 09/05/1995

Registrado por: Não registrado

Solicitação de acesso

Unidade

2A

Adicionar como

Condômino somente

Rejeitar

Aceitar

No item de chamados de manutenção mostra os pedidos de manutenção relacionados ao condomínio, também tem a opção de mostrar em listagem.

Chamados de manutenção

VER TODOS

Resumo

Listagem

PENDENTES

46 chamado(s)

EM ANDAMENTO

24 chamado(s)

AGUARDANDO

12 chamado(s)

CONCLUÍDOS

60 chamado(s)

Selecionando em pendentes, em andamento, aguardando ou concluídos, abre a página de todos os chamados, e as opções de pesquisa.

Chamados de manutenção

Criar chamado

Pesquisar

Data

Protocolo

Status

Tipo

Buscar

#	Título	Tipo	Status	Protocolo	Unidade	Criado por	Criado em	Ações
1	fiação elétrica	Elétrico	Pendente	7	1A	Suporte	03/08/23 14:28	<div></div>
2	O elevador da academia esta com problema	Elevador	Em andamento	5	1	Robson	29/03/23 16:12	<div></div>

A listagem mostra os últimos 5 chamados.

Chamados de manutenção

VER TODOS →

Resumo

Listagem

TÍTULO	TIPO	SITUAÇÃO	CRIADO POR
fiação elétrica	Elétrico	PENDENTE	 Suporte Econdos
Falha no portão de pedestres	Portão de pedestres	CONCLUÍDO	 Jobert eCondos
O elevador da academia esta com problema	Elevador	EM ANDAMENTO	 Robson Masterx
Interfone nao funciona	Interfone	CONCLUÍDO	 Alex Bahr
Teste	Antena coletiva	PENDENTE	 Usuário Morador

Em ações de manutenção aparecem as ações que a administração do condomínio irá realizar ou já realizou.

Ações de manutenção

VER TODOS →

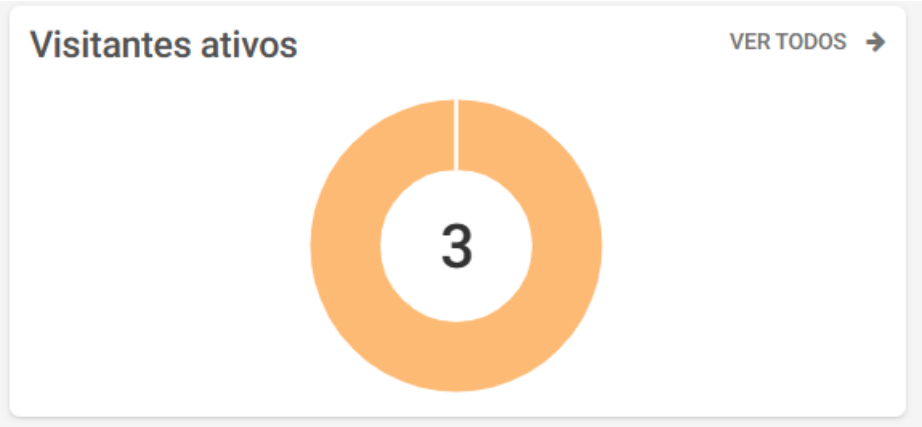
Resumo

Listagem

<div>EM ATRASO</div> <div>20 ação(ões)</div>	<div>PRÓXIMOS 7 DIAS</div> <div>0 ação(ões)</div>	<div>FUTURAS</div> <div>3 ação(ões)</div>
--	---	---

Clicando em atraso, próximos 7 dias ou futuras, mostra as ações de manutenção.

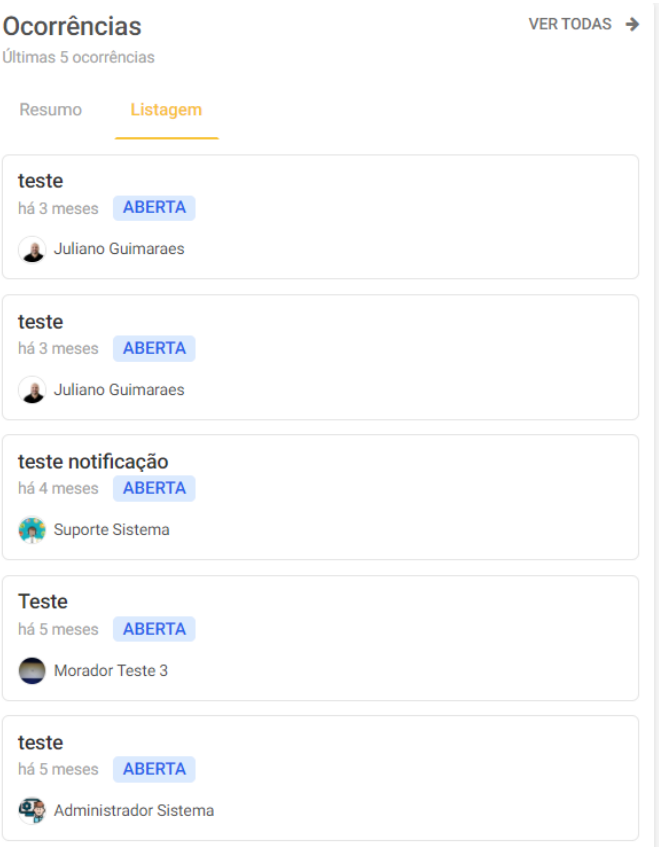
No item visitantes ativos mostra a quantidade de visitantes no condomínio.



No item de ocorrências mostra a quantidade em abertas e encerradas.



No formato de listagem mostra as 5 ultimas ocorrências feitas e em aberta



Em enquetes mostra as últimas 5 enquetes, e em avisos mostra os 5 últimos.

Enquetes

Últimas 5 enquetes

VER TODAS →

Teste
há 20 dias **ABERTA**

Morador Teste 3

✓ 2 0 0

teste1
há 5 meses **ENCERRADA**

Administrador Sistema

✓ 2 0 0

Projeto de Implantação de Mercadinho no Alfa
há 6 meses **ENCERRADA**

Alex Bahr

✓ 2 0 0

Teste
há 6 meses **ENCERRADA**

Suporte Econdos

✓ 2 2 0

teste
há 7 meses **ENCERRADA**

Administrador Sistema

✓ 2 2 1

Avisos

Últimos 5 avisos

VER TODOS →

teste
há um dia

Administrador Sistema

0 0

Link
há 8 dias

Administrador Sistema

0 0

Testetrs
há 19 dias

Morador Teste 3

0 0

Tedte
há 19 dias

Morador Teste 3

0 1

Ola
há 19 dias


Morador Teste 3

0 0

Em contratos finalizados mostra se tem ou não algum contrato finalizado, caso não tenha aparece da seguinte forma.

Contratos finalizados

VER TODOS →



Nenhum contrato finalizado.

Caso tenha aparece semelhante a isso.

Contratos finalizados

VER TODOS →

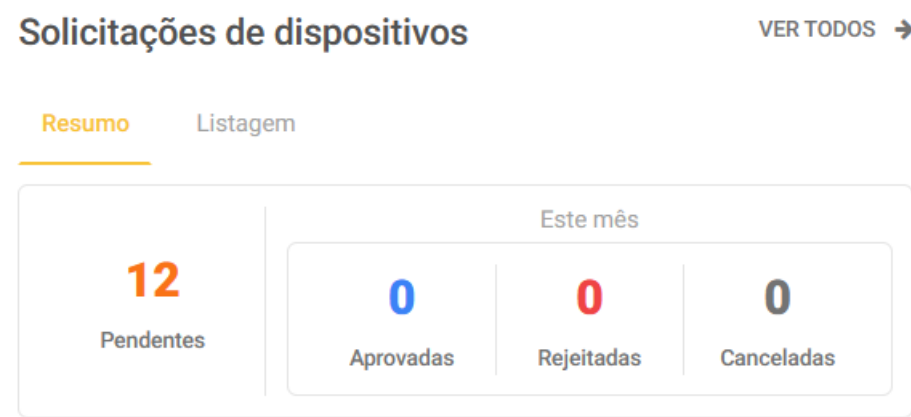
Perfis

Vencido há um dia

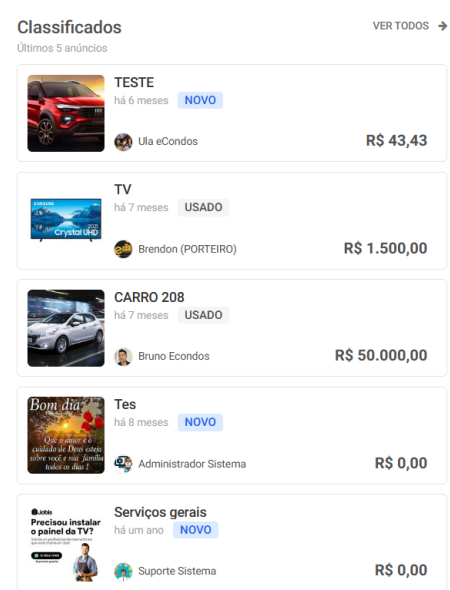
No item de reservas mostra os dados das mesmas em 4 status. As reservas que aparece são a do mês vigente.



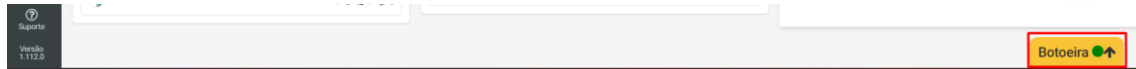
Em solicitações de dispositivos aparecem os pedidos dos usuários de algum tipo de dispositivo.



Em classificados mostra os últimos 5 anúncios de itens ou serviços feitos pelos usuários.



No final da tela, no canto direito temos a Botoeira, onde podemos fazer uma abertura de um portão ou porta de forma manual, escolha o acionador, clique em Acionar, irá abrir uma janela com o nome do acionador e caso tenha uma camera vinculada a este acionador, ela também abrirá.



Site Web

<https://econdos.com.br>

Para entrar em contato com nossa equipe de suporte siga os dados abaixo

Criando um ticket

Siga o link para a criação do Ticket <https://econdos.freshdesk.com/support/tickets/new>

E-mail = suporte@econdos.com.br